



1/ ПОЛУЧАЙТЕ НАЛОГОВЫЕ УВЕДОМЛЕНИЯ НА ГОСУСЛУГАХ

ПОЧЕМУ ЭТО УДОБНО

Узнаёте о начислениях вовремя

Подключив получение налоговых уведомлений, можно узнать о начислениях заранее и оплатить налоги без пеней. Ранее на Госуслуги приходило только напоминание об уже имеющейся задолженности, на которую ежедневно начисляются пени

Оплачиваете прямо на Госуслугах

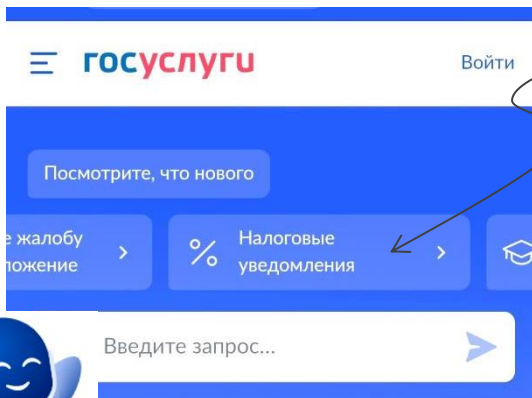
Оплатить налог можно в несколько кликов по кнопке в уведомлении. Без комиссии

Не придётся идти на почту

Если налоговые уведомления будут направляться на Госуслуги, письма с бумажными уведомлениями перестанут приходить



КАК ПОДКЛЮЧИТЬ УВЕДОМЛЕНИЯ

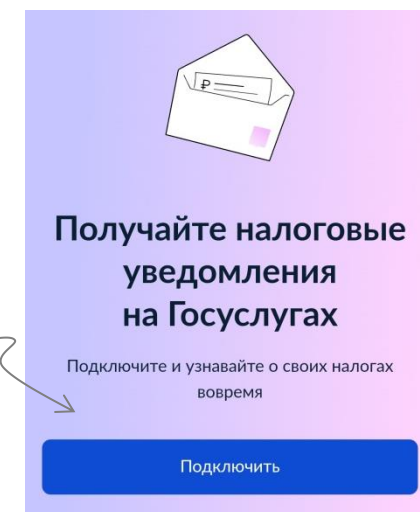


В мобильном приложении Госуслуги или на главной странице сайта gosuslugi.ru зайдите в раздел «Налоговые уведомления».

Кроме того, можно воспользоваться помощью робота Макса написав в строке запроса «Налоговые уведомления» или перейти в нужный раздел по QR-коду



Нажмите кнопку Подключить





2/ СОГЛАСИЕ НА ПОЛУЧЕНИЕ НАЛОГОВЫХ УВЕДОМЛЕНИЙ

Получение налоговых уведомлений на Госуслугах

Отправьте в ФНС согласие на получение налоговых уведомлений и требований об оплате задолженности

Перед отправкой согласие необходимо подписать в приложении «Госключ» усиленной неквалифицированной электронной подписью (УНЭП)

Начать



Подпишите в приложении
«Госключ»

Перейдите в приложение «Госключ» или установите его на телефон и следуйте подсказкам на экране.

Подписанное согласие появится в личном кабинете на Госуслугах

Получение налоговых уведомлений на Госуслугах возможно при наличии подтвержденной учетной записи и направлении в ФНС России уведомления о необходимости получения документов от налоговых органов через Госуслуги (согласие).

До направления согласия Госуслуги предложат проверить предзаполненные данные: ФИО, дату рождения, паспортные данные, ИНН и СНИЛС. Если все данные корректны, будет сформировано согласие

Согласие на подключение необходимо подписать усиленной неквалифицированной электронной подписью (УНЭП). Для этого потребуется приложение «Госключ»

ЧТО ТАКОЕ ПРИЛОЖЕНИЕ «ГОСКЛЮЧ»



«Госключ» — это приложение, которое позволяет подписывать с телефона или планшета юридически значимые документы и заявления, заключать договоры в электронном виде, в том числе документы для регистрации ИП и организаций, заявление о постановке на учет в налоговом органе и др.

Скачать приложение «Госключ» можно в Google Play, App Store, AppGallery или RuStore

После установки приложения «Госключ» в нем отобразится согласие, направленное Госуслугами. Нажмите кнопку «Подписать» для подписания согласия и направления его в ФНС. Подписать согласие необходимо в течение 24 часов



Согласие готово к отправке

Вы ввели все необходимые данные и можете отправить согласие на подпись в приложение «Госключ»

Подписанное согласие появится в личном кабинете на Госуслугах

Согласие

Подпишите согласие в течение 24 часов

xsi:schemaLocation="urn://x-artefacts-fns-uvdoclk/root/310-88/4.0.0 fns-uvdoclk-ru-root.xsd">...

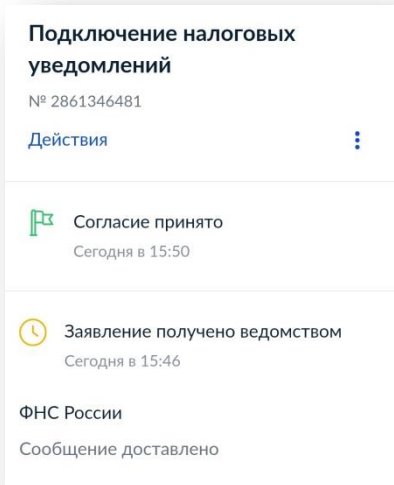
Я проверил подписываемые документы и подтверждаю ознакомление с [информированным согласием](#) на использование УНЭП

подписать

ОТКАЗАТЬСЯ ОТ ПОДПИСАНИЯ



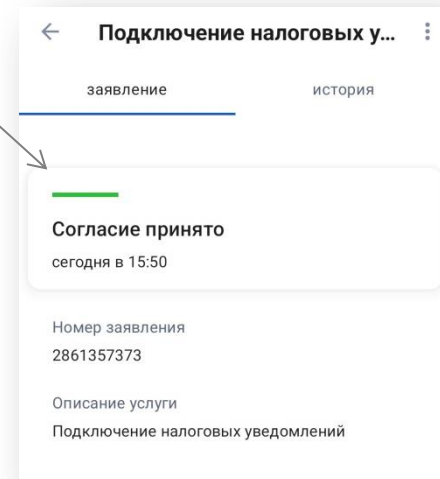
3/ ПОЛУЧЕНИЕ НАЛОГОВЫХ УВЕДОМЛЕНИЙ



Подписанное в приложении «Госключ» согласие автоматически направляется Госуслугами в ФНС России. Ведомству потребуется не более суток на прием и обработку документа. После обработки статус изменяется на **«Согласие принято»**

Как проверить, что уведомления подключены

Для этого перейдите в личный кабинет на Госуслугах и проверьте статус
Доходы и налоги → Налоговые уведомления → Вы получаете налоговые уведомления



ПОЛУЧЕНИЕ НАЛОГОВЫХ УВЕДОМЛЕНИЙ ПОДКЛЮЧЕНО!

Если вы получили уведомление, то оплатить налоги нужно до 1 декабря включительно. В противном случае на едином налоговом счёте (ЕНС) образуется задолженность и ежедневно будут начисляться пени

10 сентября


Начало рассылки налоговых
уведомлений

до 1 декабря
включительно

Срок оплаты налогов за
прошедший год

с 2 декабря

Задолженность и пени
в случае неуплаты



ВАЖНО!

КАК СТАТЬ ПОЛЬЗОВАТЕЛЕМ

- ♦ с помощью Регистрационной карты, полученной в любом налоговом органе или МФЦ при предъявлении документа, удостоверяющего личность;
- ♦ используя электронно-цифровую подпись или универсальную электронную карту;
- ♦ воспользовавшись учетной записью портала государственных и муниципальных услуг.

СЕМЕЙНЫЙ ДОСТУП



Позволяет родителю :

- ♦ в разделе «Настройки профиля» во вкладке «Семейный доступ» направить запрос на доступ к информации из Личного кабинета несовершеннолетнего ребенка;
- ♦ после подтверждения запроса в Личном кабинете родителя появится возможность просматривать и оплачивать налоги за несовершеннолетнего ребенка

«НАЛОГИ ФЛ» - ЛИЧНЫЙ КАБИНЕТ ФЛ В КАРМАНЕ

«Налоги ФЛ» - мобильное приложение сервиса ФНС России «Личный кабинет для физических лиц».

Приложение доступно для мобильных устройств на платформе iOS и Android.

App Store

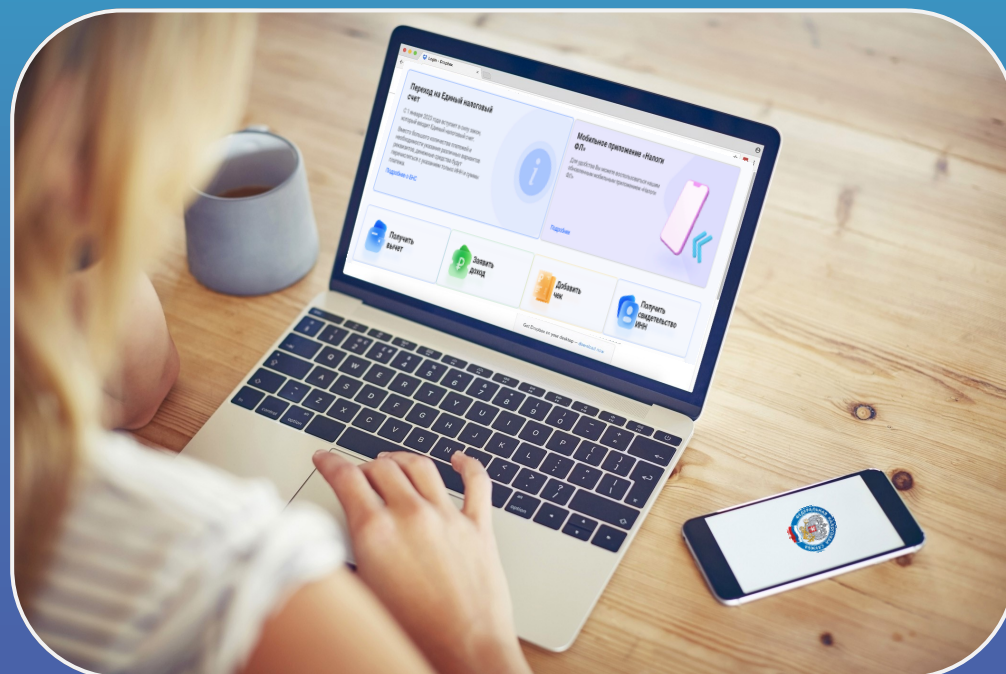
Play
Маркет



УПРАВЛЕНИЕ ФЕДЕРАЛЬНОЙ НАЛОГОВОЙ СЛУЖБЫ
ПО РЕСПУБЛИКЕ БАШКОРТОСТАН

ЛИЧНЫЙ КАБИНЕТ ДЛЯ ФИЗИЧЕСКИХ ЛИЦ

ТЕПЕРЬ В ОБНОВЛЕННОЙ ВЕРСИИ



8-800-222-22-22

www.nalog.gov.ru

2023

ПРЕИМУЩЕСТВА ЛИЧНОГО КАБИНЕТА ФЛ

ВОЗМОЖНОСТИ СЕРВИСА



- ♦ получение актуальной информации:
 - об объектах имущества и транспортных средствах;
 - о суммах начисленных и уплаченных налоговых платежей;
 - о наличии переплат и задолженности по налогам и пеням;
 - о банковских счетах;
 - об участии в организациях;
- ♦ привязка банковской карты для осуществления быстрой оплаты начислений по налогам и имеющейся задолженности;
- ♦ просмотр и распечатка сведений о доходах по форме 2-НДФЛ;
- ♦ заполнение налоговой декларации по форме 3-НДФЛ в режиме онлайн и направление без посещения налогового органа;
- ♦ отслеживание статуса камеральной проверки налоговой декларации по форме 3-НДФЛ;
- ♦ направление обращения в налоговые органы без личного визита;
- ♦ формирование сведений об открытых банковских счетах (вкладах, электронных средствах платежа) по форме 9Ф, 67Ф.



ЭЛЕКТРОННОЕ ВЗАИМОДЕЙСТВИЕ



Пользователи, получившие доступ к Личному кабинету ФЛ, будут получать документы от налоговых органов только в электронном виде в данном сервисе.



В случае необходимости получения документов от налоговых органов по почте следует направить соответствующее сообщение о получении документов на бумажном носителе.

ОСНОВНЫЕ ВОЗМОЖНОСТИ СЕРВИСА

КАК ЗАПОЛНИТЬ НАЛОГОВУЮ ДЕКЛАРАЦИЮ

В разделе «Получить вычет» перейти по ссылке «Подать декларацию 3-НДФЛ»:



- ♦ заполнить декларацию;
- ♦ сформировать файл декларации для отправки;
- ♦ добавить необходимые документы (сканированные образы) в одном из допустимых форматов объемом не более 20 мегабайт;
- ♦ подписать декларацию ключом усиленной неквалифицированной электронной подписи;
- ♦ отправить в налоговый орган.



Сертификат ключа усиленной неквалифицированной электронной подписи можно получить в Личном кабинете ФЛ в разделе «Профиль»/ «Настройки профиля»/ «Электронная подпись».

КАК УПЛАТИТЬ НАЛОГИ ОНЛАЙН

Сумму начисленных имущественных налогов и НДФЛ, а также задолженность по пени можно оплатить с помощью:



- ♦ сервисов интернет-банкинга банков-партнеров ФНС России;
- ♦ платежных систем;
- ♦ единого налогового платежа.



Для осуществления быстрой оплаты можно привязать банковскую карту в разделе «Профиль»/ «Платежная информация».